

# 2018 YILI AKADEMİK TEŞVİK BAŞVURULARI YARDIM

## İçindekiler

SIKÇA SORULAN SORULAR.....	2
BAŞVURU EKRANLARI .....	10
Öğrenim Bilgisi Eklemede Sıkça Sorulan Bir Soru .....	13
YAZAR EKLEME .....	14



Yeni Teşvik Puanı Yardım Ekranı: Puan hesaplamalarının tüm ayrıntıları bu ekranda.

**Teşvik Puanı Hesaplama Yardım**

Faaliyet Teşvik Puanı= Faaliyet Türü Puanı: \* **Bulunamadı** \* Katsayı Puan: 0 = Teşvik Puan: 0

**Seçtiğiniz Ödül Faaliyet detayı Diğer için teşvik puanı hesaplanmamaktadır.**  
Faaliyet katsayı oranı bulunamadı.

☐ Bu faaliyet türündeki tüm katsayıları göster

Alan Tür	Eser Tür	Açıklama	Faaliyet Katsayı

Kişi Sayısı: 1

**Çok isimli Yayın/Tebliğ/Patent için katsayılar**

Kişi sayısı	k
1	1
2	0,8
3	0,6
4	0,45
5	1/5
6	1/6
7 veya daha fazla	1/kişi sayısı

\*Özel bir paylaşım oranı olmayan veya isim sıralaması veya derecelendirmesi bulunmayan faaliyetler için "oran/kişi sayısı" oranı dikkate alınır.

**Tablo 2: (r) Katsayısı Değeri**

Projedeki rol	r
Yürütücü	1
Araştırmacı, Bursiyer	0,5

**Tablo 3: (p) Katsayısı Değeri**

Dergi ULAKBİM puanı (makalenin yayınlandığı yıl için)	p
$50 \leq p \leq 100$	1
$25 \leq p < 50$	0,8
$0 \leq p < 25$	0,4

Kapat




Akademik Tesvik Basvuru Faaliyet Sıralama Listesindeki Tesvik Puanı alanına tıklavarak ulaşabilirsiniz

<https://akademik.yok.gov.tr/OZGECMIS/documents/akademikTesvik2018.pdf>

## SIKÇA SORULAN SORULAR

**Soru 1: Yayınlarımı girdikten sonra ham puanın hesaplanmasında sorun yaşıyorum?**

Cevap: Akademik Teşvik Başvuru Bölümünde Faaliyet Sıralama Listesine gidiniz. Sol taraftan faaliyet türü seçtikten sonra sağdaki (üst) listeden yardım  ikonuna veya hesaplanan puana tıklayınız. Eserinize ait puanlandırma yöntemi, ilgili parametreler açıklamaları ile birlikte verilmektedir.

1. FAALİYET TÜRÜ SEÇİNİZ		2. FAALİYETLERİNİZİ LİSTENİZE EKLEYİNİZ					
PROJE	Ekle	ID	Tür	Kapsam	Tarih	Eser Bilgisi	Ham Puan
ARAŞTIRMA	+	3845029	KİTAP	Uluslararası	2018 -	kitap deneme ddddddddddd İŞİK MUSTAFA..	21
YAYIN	+	3089349	EDİTÖRLÜ	Uluslararası	2018 -	2018 kitap editör ff İŞİK MUSTAFA..	12.6
TAŞARIM	+	3835302	EDİTÖRLÜ	Uluslararası	2018 -	e. yard deneme deneme İŞİK MUSTAFA..	5.25
SERGI / KAYIT	+	3594216	MAKALE B	Uluslararası	2018 -	Effect of treatment of hyperuricemia with allopuri	?
PATENT							
ATIF							
TEBLİĞ							
ÖDÜL							

**Teşvik Puanı Hesaplama Yardımı**

Faaliyet Teşvik Puanı= Kadro Unvan katsayısı: **0.7** \* Faaliyet Türü Puanı: \* **Bulunamadı** \* Katsayı: **0** \* Dergi Katsayı: **0.8** = Teşvik Puan: **0**

**Yayınlar bölümünde Bilirkişi Raporu vb. faaliyetler için Teşvik Puanı hesaplanmamaktadır.**  
 Faaliyet katsayı oranı bulunamadı

☐ Bu faaliyet türündeki tüm katsayıları göster

ESER NO	Alan Tür	Eser Tür	Açıklama	Faaliyet Katsayı

Kişi Sayısı: **2**

Yazar Puanı: **0.8**

**Cok isimli Yayın/Tebliğ/Patent için katsayılar**

Kişi sayısı	k
1	1
2	0,8
3	0,6
4	0,45
5	1/5
6	1/6
7 veya daha fazla	1/kişi sayısı

Projedeki rol	r
Yürütücü	1
Araştırmacı, Bursiyer	0,5

Dergi ULAKBİM puanı (makalenin yayınlandığı yıl için)	p
50 ≤ p ≤ 100	1
25 ≤ p < 50	0,8
0 ≤ p < 25	0,4

\*Özel bir paylaşım oranı olmayan veya isim sıralaması veya derecelendirmesi bulunmayan faaliyetler için "oran/kişi sayısı" oranı dikkate alınır.

**Soru 2: Atıf sayılarımı nerden bulabilirim?**

Cevap: Atıf sayılarınızı Web of Science, Science Direct ve Google Akademik 'ten bulabilirsiniz.

### Soru 3: Bilimsel kitabın tümünü yazdım puan vermiyor?

Cevap: Yönetmelikte Bilimsel Kitap olarak geçtiği için sistemimize bu şekilde aktarılmış ve puanlama bu seçenek ile yapılmıştır. Kitabınız Bilimsel Kitap ise bu seçimi yaparak puanlandırma yapabilirsiniz.

**Soru 4: Tezime (Doktora/Bütünleşik doktora) yapılana atıflar nereden gireceğim?**

Cevap: Öğrenim Bilgisi bölümünde atıf sayılarını girebilirsiniz. Atıf sayıları ekranında verilen yerler dışında tezinize ait atıflar (örneğin diğer bir tezden) sayı olarak girilemez.

**Soru 5: Makaleme diğer bir tezden atıf yapılmış bunu sayı olarak girebilir miyim?**

Cevap: Atıf sayıları ekranında verilen yerler dışında eserlerinize yapılan atıflar sayı olarak girilemez.

**Soru 6: Araştırmama puan vermiyor?**

Cevap: Araştırmada başlangıç ve bitiş tarihleri arasında en az iki ay olmadığı takdirde hesaplama işlemi yapılamaz.

**Soru 7: Yayınımın yazarı yabancı ya da akademisyen değil nasıl ekleyebilirim?**

Cevap: Bu dokümanın 14. Sayfasından sorunun cevabına ulaşabilirsiniz.

**Soru 8: Teşvik için başvuru yapacağım ancak kısa bir süre içinde kadrom başka üniversiteye aktarılacak teşviki nerden alacağım?**

Cevap: Şu an kadronuzun bulunduğu üniversiteye başvurmalısınız.

**Soru 9: .....Dergisinde Editör yardımcılığı yapmaktayım. Faaliyet olarak eklememe rağmen puan hesaplamıyor.**

Cevap: Yönetmelikte sadece Editör ve editör kurulu üyeliği görevi puanlandırılmıştır.

**Soru 10: Yönetmelikte 30 puan yazıyor sistem bana daha az puan verdi?**

Cevap: Yönetmelikteki faaliyet ve oran tablosunda belirtilen puanlar katsayı oranıdır.

ORAN (%)			
A1 Alanları	A2 Alanları	A3 Alanı	A4 Alanı
r x 80	r x 80	r x 80	r x 80
r x 70	r x 70	r x 70	r x 70
r x 50	r x 50	r x 50	r x 50

**Soru 11: ATIF PUANIMI HESAPLAMİYOR?**

Cevap: Atıf puanı, atıf alınabilecek eserler listesinin sağındaki ATIF linkine tıklanınca gösterilir. Listede gösterilmez, Listede gösterilen; eser için hesaplanmış ham puandır.

fa	Son Sayf	Makale Ha...	Atıf	Tam Meti
18			ATIF	
			ATIF	
220			ATIF	

Atıf Sayılan

Eser Adı: Effect of treatment of hyperuricemia with allopurinol on blood pressure, creatinine clearance, and uricemia in patients with normal renal function

Dönem: 2018

SSCI, SCI-Exp, AHCI: 1 SSCI, SCI-Expanded, SSCI ve AHCI kapsamındaki dergilerde yayınlanmış makalelerde

Alan Endeksleri: 1 Alan endeksleri (varsa) kapsamındaki dergilerde yayınlanmış makalelerde atıf

Diğer uluslararası: 1 Diğer uluslararası hakemli dergilerde yayınlanmış makalelerde atıf

Ulakbim: 1 ULAKBİM tarafından taranan ulusal hakemli dergilerde yayınlanmış makalelerde atıf

Uluslararası kitaplardan: 1 Tanınmış uluslararası yayınevi tarafından yayınlanmış özgün bilimsel kitapta atıf

Ulusal kitaplardan: 1 Tanınmış ulusal yayınevi tarafından yayınlanmış özgün bilimsel kitapta atıf

Güzel Sanatlar Uluslararası: 1 Güzel sanatlardaki eserlerin uluslararası kaynak veya yayın organlarında yer alması veya gösterime ya da dinletime girmesi

Güzel Sanatlar Ulusal: 1 Güzel sanatlardaki eserlerin ulusal kaynak veya yayın organlarında yer alması veya gösterime ya da dinletime girmesi

Atıf Ham Puan: 7.77

Kaydet KAPAT

## FORM YARDIMLARI

Proje Görevleri								
Güncelle	Sil	id	Unvan	Kurumu	Projedeki Konumu	Proje Türü	Proje Durumu	Proje Bütçe
		1992154	UZMAN	ANKARA ÜNİVERSİTESİ	Proje Koordinatör Yrd	Dünya Bankası	Ertelendi	999
		1992139	UZMAN	ANKARA ÜNİVERSİTESİ	Danışman (Yürütücü)	TÜBA	Tamamlandı	555
		1992138	UZMAN	ANKARA ÜNİVERSİTESİ	Danışman (Yürütücü)	Avrupa Birliği	Tamamlandı	666

### 1. PROJE

1

Yeni ekle butonu ile yeni projelerinizi özgeçmişinize ekleyebilirsiniz.

**Proje Görevleri** [Geri](#) [Üniversite Bilgi Sisteminden Aktar](#)

Yük Proje İd

Kurum/Unvan \*   [Değiştir](#)

Kapsam \* ☒ Ulusal Destekli ☐ Uluslararası Destekli

Proje Destek Türü \*

Proje Durumu

Projedeki Görev

Proje Adı \*

Proje Konusu

Bütçe  Para Birimi

Başlangıç \*  Bitiş  ☐ Devam Ediyor

[Kaydet](#) [Vazgeç](#)

2

- \* ile işaretli alanlar zorunlu alanlardır. Zorunlu alanları doldurduktan sonra KAYDET butonu ile proje listenize ekleyebilirsiniz
- Projedeki göreviniz Yürütücü, Araştırmacı veya Bursiyer olmalıdır.
  - Proje Bitiş tarihi 2018 yılı içinde olmalıdır.
  - Proje Durumu tamamlandı olmalıdır.
  - Devam eden projelere hesaplama yapılmamaktadır.
  - Proje türü Yükseköğretim Kurumları tarafından destekli bilimsel araştırma projesi ve Araştırma Projesi seçilen kayıtlarda teşvik puanı hesaplanmaz.

Güncelle	Sil	Bütçe	15125	Para Birimi	TÜRK LİRASI
		Başlangıç *	07.09.2015	<input checked="" type="checkbox"/> Devam Ediyor	
			<a href="#">Değişiklikleri Kaydet</a>	<a href="#">Vazgeç</a>	

## 2. ARAŞTIRMA

### Akademik Teşvik Ham Puanını hesaplanabilmesi için;

1. Araştırmancının tamamlanmış olması ve bitiş tarihinin 2018 olması,
2. Başlık bilgisinin araştırma seçilmiş olması,
3. Araştırma Başlangıç bitiş tarihi arasında en az 2 ay olması gerekmektedir.

Araştırma, Sertifika, Kurs, vb. [Geri](#)

Kurum/Unvan: GEDİZ ÜNİVERSİTESİ YARDIMCI DOÇENT [Değiştir](#)

Kapsam: ☒ Ulusal ☐ Uluslararası

Başlık: Araştırma

Adı: araştırma adı

İçerik: araştırmaya ait içerik bu alana yazılır

Yer: araştırmanın yapıldığı yer

Ülke/Şehir: Türkiye/Ankara

Araştırma Kişi Sayısı: 1

Tarih: 01.12.2015 Bitiş: 29.12.2015 ☐ Devam Ediyor

[Kaydet](#) [Vazgeç](#)

## 3. PATENT

### Akademik Teşvik Ham Puanını hesaplanabilmesi için;

1. Patentinizin tescil edildiği yıl 2018 olmalıdır.
2. Patent Dosya Tipi "Patent" seçilmelidir. Bunun dışındaki alanlarda hesaplama yapmaz.
3. Patent buluş sahiplerindeki **kişi sayısı** katsayı oranının belirlenmesinde kullanılır.

Kurum/Unvan: ANKARA ÜNİVERSİTESİ UZMAN [Değiştir](#)

Patent Başvuru Sahipleri: [Başvuru Sahibi Adı Soyadı](#) [+](#)

emre

Patent Buluş Sahipleri: [Buluş Sahibi Adı Soyadı](#) [+](#) 2

aynur

seçil

Patent Kategorisi: SECTION B - PERFORMING OPERATIONS; TRANSPORTING

Patent Dosya Tipi: Patent

Başvuru Türü: Ulusal Patent No:

Patent Sınıf: 1ea33 Patent Başlığı:

Buluş Özeti: deneme

Patentin Alındığı Yıl: 2015

[Değişiklikleri Kaydet](#) [Vazgeç](#)

#### 4. ÖDÜLLER

##### Akademik Teşvik Ham Puanını hesaplanabilmesi için;

1. Ödülün alındığı yıl **2018** olmalıdır.

##### Hesaplama Yapılmayan Ödül Türleri

- 1 Çalışma Ödülü
- 2 Proje Ödülü
- 3 Yayın Teşvik Ödülü
- 4 Hizmet Ödülleri
- 6 Teşvik Ödülleri
- 9 İdari Hizmet Ödülleri ve Teşekkür Belgeleri
- 8 Akademik Hizmet Ödülleri ve Teşekkür Belgeleri
- 7 Grup Başarı Ödülleri

Faaliyet Detay bölümünde bazı faaliyet detayları sadece ilgili alanlar içindir. Bu alanlar dışında puan hesabı yapılmaz. Ayrıtımlar için Teşvik Puanı Yardım Ekranına bakabilirsiniz.

**Ödüller** [Geri](#)

Kurum/Unvan:

Ödülün Alındığı Kuruluşun Ülkesi \*

Ödülün Alındığı Kuruluşun Türü \*

Ödülün Alındığı Kurum / Kuruluş \*

Ödülün Türü \*

Faaliyet Detay \*

Ödülün Adı \*  Ödülün Alındığı Yıl \*

Ödülü Alan Kişi Sayısı \*  Kaçınıcı Kişisiz \*

Ödül Açıklama

#### 5. TASARIM

##### Akademik Teşvik Ham Puanını hesaplanabilmesi için

1. Tasarım bitiş tarihi aktif yıl olmalıdır.
2. Tasarım Türü **ve** Tasarım Türü detayı dikkatlice seçilmelidir.
3. Tasarım sahipleri eksiksiz girilmelidir.

**Tasarım** [Geri](#)

Kurum/Unvan:

Tasarım Sahipleri

Tasarım Türü \*

Tasarım Türü Detay \*

Tasarım Adı \*

Açıklama

Başlangıç \*  Bitiş  ☐ Devam Ediyor



## MAKALE

**Makale/Teknik Not vb.** [Geri](#)

Makale Türü \*

Dergi Adı \*  [Seç](#)

Kapsam \* ☒ Ulusal ☐ Uluslararası

Tür \* ☒ Hakemli ☐ Hakemsiz

Endeks \*    
Endeks Belirtiniz

Alan Bilgisi \*

Yayın Adı \*

Yazar Sayısı \*  Yazar(lar)  [İ](#)

Ay/Yıl/Dil  \*  \*

[Değişiklikleri Kay...](#) [Vazgeç](#)

Cilt :  Sayı :  ☐ Özel Sayı

Sayfalar

Doi  [Getir](#)

ISSN

Basım Türü

Sponsor ☐ Var

Ülke

Şehir

T. Atıf Sayısı

☐ Yayınım kabul edildi. Basım aşamasında.

### Akademik Teşvik Ham Puanını hesaplanabilmesi için;

1. Yayın Yılı 2018 olmalıdır
2. Yazar Bilgileri eksiksiz girilmelidir,
3. Dergiler için ISSN bilgisi esastır.
4. Yazar türlerini ve sırasını doğru şekilde girmeye devam etmelisiniz fakat tür bilgisi 2018 faaliyetleri için kullanılmamaktadır.



## TEBLİĞ

Aktarma Türü

Kapsam \* ☐ Ulusal ☒ Uluslararası

Bildiri Türü \*

Yayın Durumu \*

Alan Bilgisi \*

Bildiri Adı \*

Yazar Sayısı \*  Yazar(lar)  [İ](#)

Etkinlik Adı \*

Etkinlik Tarihi   [İ](#)

Basım Türü

Basım Tarihi : \*

[Değişiklikleri Kaydet](#) [Vazgeç](#)

Dil \*

Cilt :  Sayı :  ☐ Özel Sayı

Sayfa :

Doi

ISBN

ISSN

Destekleyici ☐ Var

Ülke


Şehir

T. Atıf Sayısı

### Akademik Teşvik Ham Puanını hesaplanabilmesi için;

1. Basım Tarihi alanı dolu ve 2018 yılı olmalıdır.
2. Sunum Türü: Sözlü,
3. Basım Türü: Tam Metin
4. Kapsam Uluslararası olmalıdır

## KİTAP

Aktarma Türü	Uluslararası Yayın	Sağlık Tıp	Yıl/Dil *	2015	İngilizce
Kapsam *	<input type="radio"/> Ulusal <input checked="" type="radio"/> Uluslararası		ISBN	Uluslararası Standart Kitap Numarası	
Kitap Türü *	Kitap Tercümesi		Basım Türü	Basılı	
Alan Bilgisi *	Güzel Sanatlar Temel Alanı->Sinema		Kaçıncı Basım	Basım Sayısı	Sayfa Sayısı Sayfa S...
Katkı düzeyi *	<input checked="" type="radio"/> Tümü <input type="radio"/> Bölüm(ler)		T. Atfı Sayısı	Toplam atfı sayısı	
Kitap Adı *	sss		Ülke	Ülke Seçiniz.	
Editor Ad(lar)ı	sss		Şehir	Şehir Adı	
Yazar(lar)(O...	Orjinal Kitap Yazar(lar)				
Yazar Sayısı	5	Yazar(lar)	YURTSEVEN REÇER, İŞİK MUSTAFA, SEVİM F		
Yayın Evi *	ss				
 Değişiklikleri Kaydet			Vazgeç		

**Akademik Teşvik Ham Puanını hesaplanabilmesi için;**

1. Yıl alanı dolu ve 2018 olmalıdır
2. Kitap Türü **BİLİMSEL KİTAP** olmalıdır
3. Katkı düzeyi puanlamayı etkilemektedir.

## EDİTÖRLÜK

Editörlük

Geri

Editörlük Türü \*

Lütfen Seçiniz.

Editörlük Görevi \*

Lütfen Seçiniz.

Kapsam \*

☐ Ulusal

☐ Uluslararası

Alan Bilgisi \*

Alan Bilgisi ve Anahtar kelime

Yayın Adı \*

Yayın Adı

Editör Sayısı \*

1

Editör(ler) Girişi

Yayın Evi \*

Yayın Evi

Yıl \*

2018

Dil Seçiniz.

Kaydet

Vazgeç

Kaçınıcı Basım \*

Basım Sayısı

Doi

Digital Object Identifier

Doi No

Basım Türü Seçiniz.

Tarih

Devam Ediyor

**Akademik Teşvik Ham Puanını hesaplanabilmesi için;**

1. Yıl alanı dolu ve 2018 olmalıdır  
**AŞAĞIDAKİLER İÇİN HESAPLANMAZ**
  1. Editörlük Türü: Kitap (Çeviri) veya Diğer Yayınlar olan faaliyetler için.
  2. Ulusal Kitap Editörlüğü faaliyetleri için **HESAPLANMAZ.**



**Sanatsal Faaliyetler**

Kurum/Unvan \* ABANT İZZET BAYSAL ÜNİVERSİTESİ ÖĞRETİM GÖREVLİSİ Değiştir

Kapsam \* ☒ Ulusal ☐ Uluslararası

Tip \* ☒ Bireysel ☐ Karma

Ana Tür \* Lütfen Seçiniz.

Alt Tür: (Faaliyet/Eser) \* Seç

Adı: (Faaliyet/Eser/Etkinlik) \*

Etkinlik -Yayın-Faaliyet Yeri vb.

Etkinlik Tarihi \*       ☐ Devam Ediyor

Süre: (Saat:Dakika:Saniye) saat:dakika:saniye

Düzenleyenler/Yer alanlar/fıracılar

Ülke Ülke Seçiniz. Şehir Şehir Adı

Etkinlik Dili Lütfen Seçiniz.

Etkinlik Tekrarı 1 Aynı yıl içerisinde tekrar eden sergi, konser ve gösteri ise tekrar sayısını belirtiniz. (Her tekrar eden faaliyet için yeni bir kayıt giriniz) İlk gösterim için 1 olarak bırakınız.

**Akademik Teşvik Ham Puanını hesaplanabilmesi için;**

1. Etkinlik Bitiş tarihi dolu ve 2018 yılı içinde olmalıdır
2. Sadece Ana tür bölümünde Kayıt ve Sergi için hesaplama yapılır.
3. Bu faaliyet türündeki teşvik puanı sadece Güzel Sanatlar Temel Alanındaki akademisyenler için hesaplanmaktadır.
4. Etkinlik tekrarı 3 ve 3 ten büyük olanlar için puan hesaplanmaz.

## BAŞVURU EKRANLARI

Akademik Teşvik Başvuru işlemi için “Kaydet ve Başvuru Başlat” butonuna basarak başvuru başlatabilirsiniz.

1

**AKADEMİK TEŞVİK BAŞVURU İŞLEMLERİ**

Başvuru Dönemi \* 2018 Yılı Akademik Teşvik Başvuru Dönemi

1. Akademik Teşvik Başvurusu başlatmadan önce lütfen yardım dokümanımızı inceleyiniz.

2. Kaydet ve Başvuru Başlat butonuna basarak başvurunuzu başlatabilirsiniz.

3. Başvurunuzu başlatmanız eserlerinizi güncellenizi/silmenizi/eklemenizi engellemektedir. Bu işlemlerin hepsini başvuru başlattıktan sonra da yapabilirsiniz.

4. Eser bilgilerinizi girmek ve güncellemek için ana ekrandan ulaşılan formları kullanınız. Bu bölümde sadece onay ve beyan listesi işlemleri yapılmaktadır.

**YARDIM DOKÜMANI İÇİN TIKLAYINIZ**

Yardım

Açıklamalar

Kaydet ve Başvuru Başlat

Sonraki >

**Başvurularım**

Dönem	Son İşlem Tarihi
2016 Yılı Akademik Teşvik Başvuru Dönemi	05.01.2016
2018 Yılı Akademik Teşvik Başvuru Dönemi	06.12.2018
2017 Yılı Akademik Teşvik Başvuru Dönemi	02.01.2018

2

**VERİ KONTROL FORMU**

Form Adı	Giriş Durumu
Kişisel Bilgiler	Bilgi Girişi Tamamlandı
Öğrenim Bilgisi	Bilgi Girişi Tamamlandı
Akademik Görev	Bilgi Girişi Tamamlandı
Üak Temel Alan	Bilgi Girişi Tamamlandı
YÖKAKADEMİK e-posta paylaşım izinleri	Bilgi Girişi Tamamlandı

KONTROL LİSTESİ

< Önceki

Sonraki >

Başvuru başlattıktan sonra “**Sonraki**»” butonuna basınız.




Akademik Özgeçmiş sisteminde bulunan

1. Kişisel Bilgiler
2. Öğrenim Bilgisi
3. Akademik Görev
4. Üak Temel Alan
5. V.b.

İstenen bilgilerde bir eksiklik yok ise sistem sizi 3. ekran olan faaliyet beyan listesine yönlendirecektir. Eğer bir eksiklik var ise ayrıntılı bilgi vermek için veri kontrol formuna yönlendirileceksiniz.

## FAALİYET BEYAN LİSTESİ



Akademik Özgeçmiş sistemine girdiği Faaliyetlerinden aktif döneme (2018) ait verileri listelenir.

1. Sol üst listeden faaliyet türü seçiniz,
2. 2018 yılına ait faaliyetleriniz seçilen tür için sağ tarafta listelenecektir.
3. Ham Puan bölümünde hesaplanan puan üzerine tıklayarak; Hesaplama parametreleri ile ilgili ayrıntılı bilgi edinebilirsiniz.
4. Hesaplanmayan faaliyetler için yardım  iconu belirecektir. Bu ikona basarak faaliyetin neden hesaplanmadığına dair bilgi de alabilirsiniz.
5. Listenin solunda bulunan ekle ikonuna  basarak faaliyetinizi teşvik başvurunuzda ekleyebilirsiniz.
6. Başvurunuzda eklediğiniz faaliyeti listeden çıkarmak için sil  butonu ile başvurudan çıkarabilirsiniz.

3

1.FAALİYET TÜRÜ SEÇİNİZ

2. FAALİYETLERİNİZİ LİSTENİZE EKLEYİNİZ

PROJE	Ekle	ID	Tür	Kapsam	Tarih	Eser Bilgisi	Ham Puan
ARAŞTIRMA		3790652	MAKALE Özgü	Uluslararası	2018 -	eşit katkılı China Agricultural Economic Review	2.268
YAYIN		3845029	KİTAP	Uluslararası	2018 -	kitap deneme ddddddddddd İŞİK MUSTAFA	21
TASARIM							
SERGI / KAYIT							
PATENT							
ATIF							
TEBLİĞ							
ÖDÜL							

YAYIN KATEGORİSİNDEKİ FAALİYETLERİNİZ

ESER NO	Tür	ESER ADI	Ham ...	Sil


YAYIN KATEGORİSİNDEKİ FAALİYETLERİNİZ				
ESER NO	Tür	ESER ADI	Ham ...	Sil
3790652	MAKALE/Özgün Makale	eşit katkılı China Agricultural Economic Review art chaif,KAYMAZ ÖZLEM,ersan erçetin,İŞİK MUSTAFA	2.268	

## BAŞVURU BİTİRME VE ÇIKTI


4

Evrak Oluştur butonu ile beyan ettiği faaliyetlere ait bilgiler ve Akademik teşvik Puanını içeren dosyasını oluşturur ve Bilgisayarına indirir.

Evrak : Akademik teşvik Raporu

**YÜKSEKÖĞRETİM KURULU**  
ÖZGEÇMİŞ SİSTEMİ

MUSTAFA IŞIK.

Ana Sayfa 

**BAŞVURU BİTİRME VE ÇIKTI**

Başvuru Dönemi \* 2015 Yılı Akademik Teşvik Başvuru Dönemi ▼

Başvuru bilgilerinde bir güncelleme yaptıysanız.  
Aşağıdaki butonlara tıklayarak dosyalarınızı tekrar üretiniz.

Evrak Oluştur/Güncelle

Çıktı Adı	Son Güncelleme...	Çıktı

Başvuru Tamamla

1. Yukarıda bulunan butonlara basarak çıktılarınızı oluşturunuz. Aşağıdaki listede oluşan evraklarınızı bilgisayarınıza indiriniz.
2. Evrakları kontrol ederek ÇIKTI alınız.
3. Çıktı alınan evraklarınızda herhangi bir sorun yoksa BAŞVURUYU SONLANDIR butonuna basarak başvurunuzu tamamlayınız.

Başvuru Durum

## Öğrenim Bilgisi Eklemede Sıkça Sorulan Bir Soru

Birim seçinize tıkladığınızda açılan pencerede mezun olduğunuz birimi bulamıyorsanız. Diğer kutucuğunu işaretleyerek mezun olduğunuz yeri elle girebilirsiniz.

Mezuniyet bilgisini düzeltmek için ; Öğrenim bilgilerinizin olduğu listede düzeltmek istediğiniz kaydın üstüne bir kez(sol tuş) ile basınız. Bilgiler Forma getirilecektir. Düzenleme yaparak “Değişiklikleri Kaydet” Butonuna Basınız. MEZUNİYET AYINIZI MUTLAKA GİRİNİZ.

**Öğrenim Bilgisi**

Bulunduğu Yer ☒ Yurt İçi ☐ Yurt Dışı Yüksis Öğrenim Bilgisi Getir

Öğrenim Derecesi \* Yüksek Lisans-Tezli

Birim \* FEN BİLİMLERİ ENSTİTÜSÜ/JEODEZİ VE COĞRAFI BİLGİ TE Birim Seçiniz ☐ Diğer

Başlangıç Yılı \* 1999 Bitiş Ayı/Yılı Aralık 2002 ☐ Devam Ediyor

Tez Durumu \* Tamamlandı

Tez Adı \* Analysing flood vulnerable areas with multicriteria evaluation Tez Ara

Danışman Adı \* SEVDA ZUHAL AKYÜREK Tez Danışmanı Ekleyin

Tez Başlangıç Yılı \* 1999 Tez Bitiş Yılı 2002 ☐ Devam Ediyor

Değişiklikleri Kaydet Sil Vazgeç Yazdır Excel

Üniversite	Akademik Birim	Öğrenim Adı
İSTANBUL TEKNİK ÜNİVERSİTESİ	İNŞAAT FAKÜLTESİ/JEODEZİ VE FOTOGRAMET	Lisans-Anadal
ORTA DOĞU TEKNİK ÜNİVERSİTESİ	FEN BİLİMLERİ ENSTİTÜSÜ/JEODEZİ VE COĞR	Yüksek Lisans-Tezli
ANKARA ÜNİVERSİTESİ	SOSYAL BİLİMLER ENSTİTÜSÜ	Doktora

## YAZAR EKLEME

### Ortak Yazar Listesi Oluşturma

1. Bir eser eklediğinizde veya güncellediğinizde Yazar Adı alanına tıklamanızla yeni bir pencere açılacaktır. Pencere 3 ana bölüme ayrılmıştır.
  - 1) Ortak Yazar Listeniz
  - 2) Diğer sistemlerden çekilmiş ya da tarafınızca daha önce girilmiş metin halinde yazar bilgi formu
  - 3) Eklemek veya güncellemek istediğiniz yayına ait yazar listesi


1

2

3

**Adım 1:** Ortak yazarlarınızı eklemek için soyadı ve adı alanını doldurunuz ve YAZAR EKLE butonuna ya da klavyeden enter tuşunu basınız. Siz yazdıkça ortak yazar listesinde olup olmadığını anlamaz için filtre edecektir.

4

**Adım 2:** ortak yazar listenize eklemek istediğiniz araştırmacıyı bularak sol tarafta bulunan  ikonuna tıklayınız.

5

## YAZAR EKLE/GÜNCELLE

Yazar Sırası değiştirmek, alta veya üste taşımak için sıralama değiştir ikonlarını kullanabilirsiniz

r Sayısı \*  Yazar(lar)

y/Yıl/Dil  \*  \*

Farklı Kaydet Değişiklikleri Kaydet Sil Vazge





## AD VEYA SOYAD DEĞİŞİKLİKLERİNDE YA DA KURUM DEĞİŞİKLİKLERİNDE

Önceki İsim ile veya Önceki Kurumda verilen yayın bilgisi girişi için tıklayınız

Ad ve soyad değişikliklerinde “Önceki İsim veya Önceki Üniversitede verilen yayın bilgisi girişi” butonu kullanarak Eserin verildiği tarihteki size ait ad,soyad ve kurum bilgilerinizle giriş yapabilirsiniz.

Size ait İsim veya Kadro değişikliklerinde kullanılacak form

Size ait İsim (Ad veya Soyad) Değişikliklerinde ya da Kadro yeri değişikliklerinde yazar bilgisi girişi için bu formu kullanarak, bilgilerinizi giriniz. Ad veya soyadında değişiklik yapabilirsiniz.

Yazar Adı: MUSTAFA \*

Yazar Soyadı: IŞIK \*

Kadro Unvanı	Üniversite	Akademik Birim
DOÇENT	ANKARA ÜNİVERSİTESİ	EĞİTİM BİLİMLERİ FAKÜLTESİ
UZMAN	ANKARA ÜNİVERSİTESİ	GAMA MESLEK YÜKSEKOKULU

Ekle ve Kapat Vazgeç

Ekranı Kapat Önceki İsim veya Önceki Üniversitede verilen yayın bilgisi girişi